
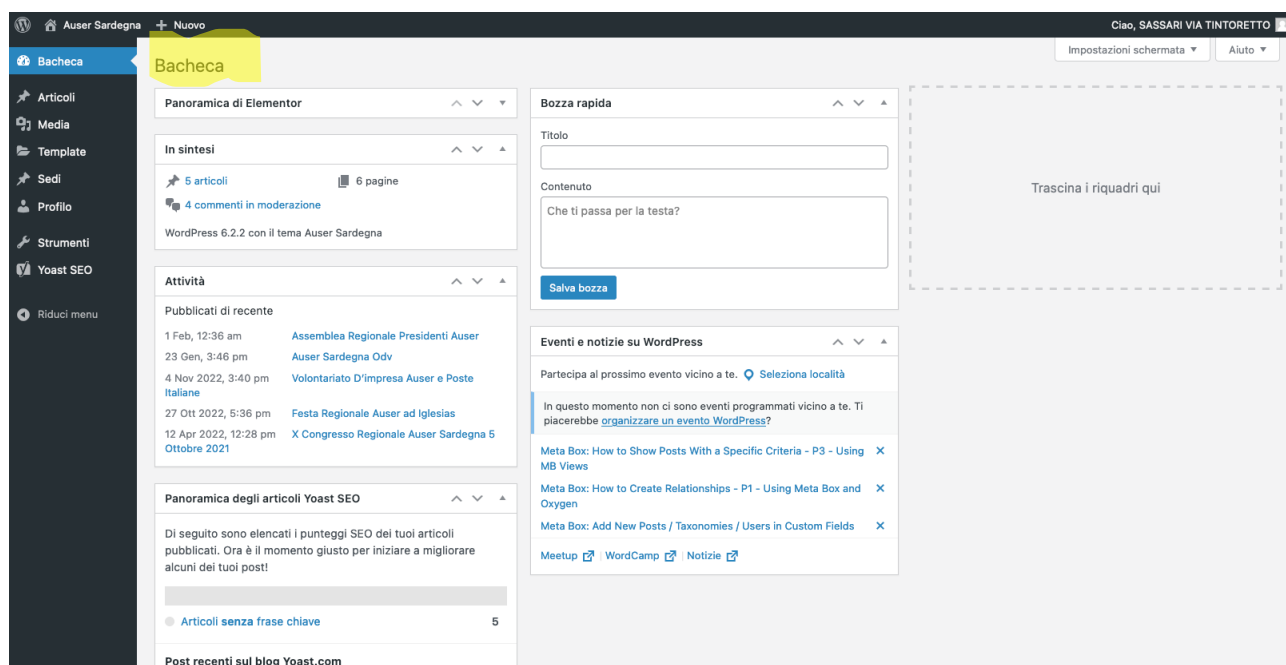


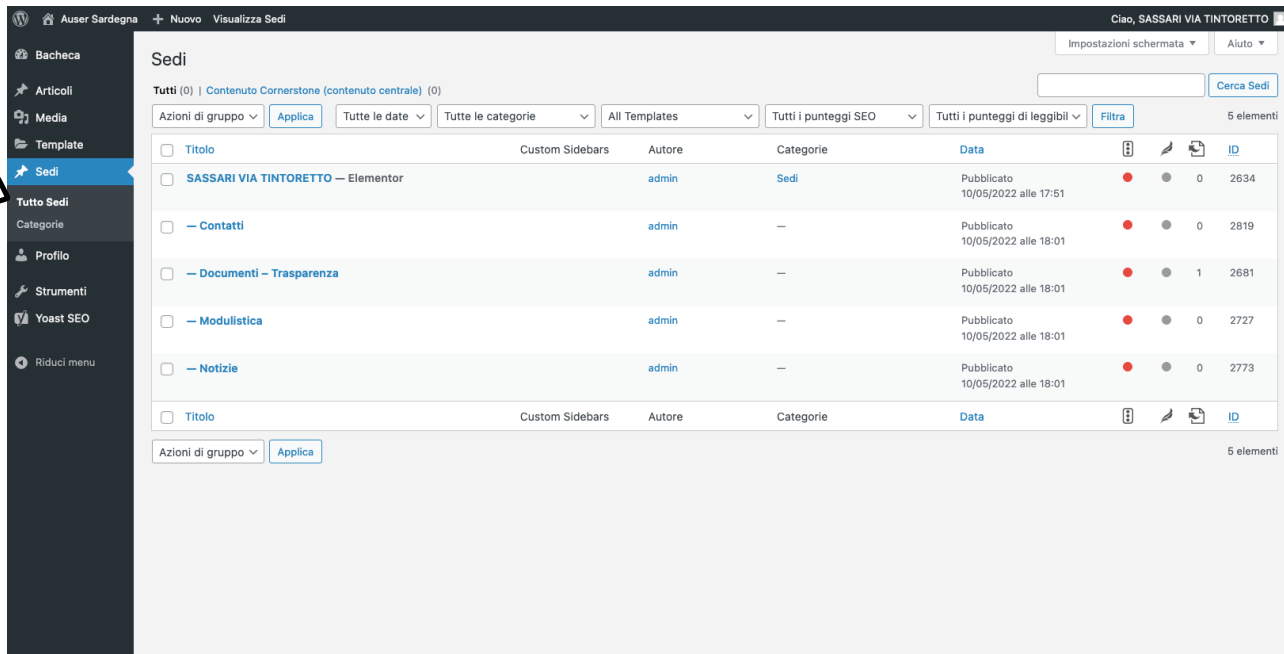
- 1) Accedi :
<https://ausersardegna.it/admin>



- 2) Inserire User e Password
- 3) Cliccare ACCEDI
- 4) Accedi alla BACHECA



5) Clicca in alto sulla sinistra “Sedi”



The screenshot shows the WordPress dashboard interface. In the left sidebar, the 'Sedi' menu item is highlighted with a blue bar and a hand icon pointing to it. The main content area displays the 'Sedi' section with a table of items. The table has columns for 'Titolo', 'Custom Sidebars', 'Autore', 'Categorie', 'Data', and 'ID'. The first row shows 'SASSARI VIA TINTORETTO — Elementor' with a category of 'Sedi' and a date of 'Pubblicato 10/05/2022 alle 17:51'. The second row shows '— Contatti' with a category of '—' and a date of 'Pubblicato 10/05/2022 alle 18:01'. The third row shows '— Documenti — Trasparenza' with a category of '—' and a date of 'Pubblicato 10/05/2022 alle 18:01'. The fourth row shows '— Modulistica' with a category of '—' and a date of 'Pubblicato 10/05/2022 alle 18:01'. The fifth row shows '— Notizie' with a category of '—' and a date of 'Pubblicato 10/05/2022 alle 18:01'. The table also includes a 'Data' column with a date of 'Pubblicato 10/05/2022 alle 18:01' and an 'ID' column with a value of '2634'. The table is filtered by 'Tutti i punteggi SEO' and 'Tutti i punteggi di leggibilità'.

| Titolo | Custom Sidebars | Autore | Categorie | Data | ID |
|---|-----------------|--------|-----------|----------------------------------|------|
| <input type="checkbox"/> SASSARI VIA TINTORETTO — Elementor | | admin | Sedi | Pubblicato 10/05/2022 alle 17:51 | 2634 |
| <input type="checkbox"/> — Contatti | | admin | — | Pubblicato 10/05/2022 alle 18:01 | 2819 |
| <input type="checkbox"/> — Documenti — Trasparenza | | admin | — | Pubblicato 10/05/2022 alle 18:01 | 2681 |
| <input type="checkbox"/> — Modulistica | | admin | — | Pubblicato 10/05/2022 alle 18:01 | 2727 |
| <input type="checkbox"/> — Notizie | | admin | — | Pubblicato 10/05/2022 alle 18:01 | 2773 |

6) Selezionare DOCUMENTI TRASPARENZA e accedi al dettaglio della pagina:

7)

Auser Sardegna

+ Nuovo

Visualizza Sede

Ciao, SASSARI VIA TINTORETTO

Impostazioni schermata

Bacheca

Articoli

Media

Template

Sedi

Tutto Sedi

Categorie

Profilo

Strumenti

Yoast SEO

Riduci menu

Modifica Sede

Documenti - Trasparenza

Modifica con Elementor

Yoast SEO

Media

Aggiungi media

Aggiorna

Disattiva

Documenti AUSER

Documenti

Documento

Descrizione

Data di inserimento

Prima_Sardegna_PRICELIST_2022-official

Nome file: Prima_Sardegna_PRICELIST_2022-official-1.pdf

Dimensione file: 93 KB

file di prova

01/06/2022

Aggiungi Riga

Descrizione

Aggiungi media

Visuale

Testo

Autore

admin (paolopira_hnrs1nqn)

AE Post Template

Select Layout

Global

Pubblica

Anteprima modifiche

Stato: Pubblicato

Modifica

Visibilità: Pubblico

Revisioni: 2

Sfoglia

SEO: Non disponibile

Leggibilità: Non disponibile

Connect Yoast SEO with Zapier

to instantly share your published posts with 2000+ destinations such as Twitter, Facebook and more.

Aggiorna

Categorie

Tutte le categorie

Più utilizzate

Eventi

Notizie

Sedi

Trasparenza - Adempimenti

Normativi

Aggiungi una nuova categoria

8) Clicca su Aggiungi Riga:

The screenshot shows the WordPress dashboard for 'Auser Sardegna'. The left sidebar contains a menu with 'Sedi' highlighted. The main content area shows the 'Sedi' section with a 'Documenti AUSER' table. The table has columns for 'Documento', 'Descrizione', and 'Data di inserimento'. A red circle highlights the 'Aggiungi Riga' button at the bottom right of the table. An arrow points from the top right towards the button. The right sidebar shows the 'Pubblica' section with various settings like 'Stato: Pubblicato', 'Visibilità: Pubblico', and 'Categorie'.


9) Nella parte DOCUMENTI AUSER inserire le voci relative a:
Documento: Aggiungendo il file che si deve aggiungere
compilare il campo “Descrizione” e Data di inserimento.

The screenshot shows the 'Documenti AUSER' table in the WordPress dashboard. The table has columns for 'Documento', 'Descrizione', and 'Data di inserimento'. The 'Documento' column shows 'Nessun file selezionato' and an 'Aggiungi file' button. The 'Descrizione' and 'Data di inserimento' columns are empty. A red circle highlights the 'Aggiungi Riga' button at the bottom right of the table. The table is currently empty, showing only the header row.

Una volta completati i passaggi sarà possibile vedere la videata con i campi completati:

Documenti AUSER

Documenti

| | Documento | Descrizione | Data di inserimento |
|---|--|---------------------------|---------------------|
| 1 |  Esempio DOC Nome file: miniguide_auser.doc x Dimensione file: 2 MB | Descrizione del documento | 16/06/2023 |

[Aggiungi Riga](#)

(si tratta di dati di esempio)

10) Qualora di volesse aggiungere un ulteriore documento è necessario cliccare nel lato dx e cliccare su aggiungi riga.


11) Successivamente andare in alto a destra e cliccare Aggiorna:

Media

[Aggiungi media](#) [Aggiorna](#) ☐ Disattiva

Documenti AUSER

Documenti

| | Documento | Descrizione | Data di inserimento |
|---|--|---------------------------|---------------------|
| 1 |  Esempio DOC Nome file: miniguide_auser.doc x Dimensione file: 2 MB | Descrizione del documento | 16/06/2023 |

[Aggiungi Riga](#)

Anteprima modifiche

Stato: **Pubblicato** [Modifica](#)

Visibilità: **Pubblico**

Revisioni: 2 [Sfoggia](#)

✓ **SEO:** Non disponibile

✓ **Leggibilità:** Non disponibile

✓ **Connect Yoast SEO with Zapier** to instantly share your published posts with 2000+ destinations such as Twitter, Facebook and more.

[Aggiorna](#)

Categorie

Tutte le categorie [Più utilizzate](#)

☐ Eventi

12) Una volta aggiornato/salvato visualizzare nel sito pubblico l'effettivo inserimento cliccando su "Visualizza Sede":

Auser Sardegna + Nuovo Visualizza Sede

Ciao, SASSARI VIA TINTORETTO

Impostazioni schermata

Modifica Sede

Documenti - Trasparenza

[Modifica con Elementor](#)


Yoast SEO

Media

[Aggiungi media](#) [Aggiorna](#) ☐ Disattiva

Documenti AUSER

Documenti

| | Documento | Descrizione | Data di inserimento |
|--|--|---------------------------|---------------------|
| |  Esempio DOC | Descrizione del documento | 16/06/2023 |

AE Post Template

Select Layout

Global

Pubblica

[Anteprima modifiche](#)

Stato: **Pubblicato** [Modifica](#)

Visibilità: **Pubblico**

Revisioni: 2 [Sfoggia](#)

✓ **SEO:** Non disponibile

✓ **Leggibilità:** Non disponibile

✓ **Connect Yoast SEO with Zapier** to instantly share your published posts with 2000+ destinations such as Twitter, Facebook and more.

13) Comparirà quindi la pagina popolata con i dati inseriti:

Dauser
Sardegna

Home Chi siamo Attività Le sedi

Eventi Notizie Trasparenza – Adempimenti Normativi

Home » Sedi » SASSARI VIA TINTORETTO » Documenti – Trasparenza

Documenti – Trasparenza

Cerca:

| Descrizione | Data di inserimento |
|---------------|---------------------|
| file di prova | 01/06/2022 |

Risultati da 1 a 1 di 1 elementi

f

La miniguia è raggiungibile sempre nella sezione “Altri documenti” sempre visualizzabile una volta effettuato il login